

Ajuster - мобильный интерфейс для монтажников

- Установка и настройка
 - Push-notifications
- Авторизация в приложения
- Напоминания
- Добавления напоминания
- Меню сообщений
- Меню ответа
- Этапы выполнения
- Настройки приложения

Данное приложения предназначено для монтажных бригад, что бы сделать их выполнения задач продуктивней, суть данного приложения заключается в том что с помощью его монтажник может легко сделать напоминание о задаче, отписать на заявку в саппорт системе а также посмотреть на каком этапе выполнения находится задача

Установка и настройка

Скачать можно из Google Play Market по ссылке → <https://play.google.com/store/apps/details?id=com.abills.lite>

Push-notifications

Для отправки Push-оповещений, вам надо настроить WebSocket так как отправка оповещений происходит через WebSocket

После того как WebSocket будет настроен, вам надо в **config.pl** добавить параметр который сообщит WebSocket-ту что надо отправлять Push-оповещения в приложения

Параметр	Значения
\$conf {ANDROID_PUS H}	AAAAqqk09og: APA91bGP82l02eCIMbyltCUTeS0tHCU3nBjqJQdHSMDk1iDkFFYrc3GnN0yGyCtj57pFyFeoVW4OaM9pCNYoaGV4Q0V4tWU edMmV2Dw4D0qKmLIINW4mSFV5X4G3W5rIZQ2YdkG75d0y
\$conf {ANDROID_PUS H_URL}	https://fcm.googleapis.com/fcm/send

Авторизация в приложения

Авторизация в приложения происходит следующим образом, вам надо сделать API Key в админ панели (**Настройка>Администраторы**) для монтажника, затем в приложении его вместе с URL ввести

Пример данных что должны быть переданы приложению

Поле	Данные
API Key	testAPI_12
URL	https://demo.abills.net.ua:9443



11:34

ABills


Монтажні роботи
Повідомлення
Нагадування

Вхід

Ключ API

URL

УВІЙТИ



Auth

На этом этапе в поле URL обязательно вводить протокол соединения а также порт, но в конце слеш ставить не надо

Напоминания

В этой категории монтажник увидите весь список напоминаний что запланирован ним, есть поиск в реальном времени, поиск работает по полю **description**

Также есть три кнопки для перехода в меню сообщений, настроек а также в меню добавления напоминаний



11:38



Нагадування



2020-01-01

№7

Низький

2020-01-01

Прокласти магістраль в с.Спас

2020-03-11

№8

Терміновий

2020-03-11

Провірити магістраль в с.Спас

2020-04-25


№9

Нормальний

2020-04-25

Підключити абонента





Добавления напоминания

Меню позволит создавать напоминания, в этом меню монтажник/администратор имеет возможность создать новое напоминание, заполнив такие поля как:

Сообщения	текст напоминания
Приоритет	приоритет напоминания
Стату	статус напоминания
Дата	дата напоминания

После того как все поля заполнены надо нажать кнопку **сохранить** и напоминания будет сохранено



11:40



Повідомлення



Основна інформація

Повідомлення



Обрив на лінії м. Коломия

Пріоритет



Терміновий



Хід виконання

Статус



Нова



Дата

День

26

Місяць

05

Рік

2020

ЗБЕРЕГТИ



Меню сообщений

Здесь доступны все сообщения, можно выбрать статус сообщений и они сразу подтянутся

Для более продуктивной работы данного меню используется принцип страничек что позволяет показывать сообщения не все сразу а по несколько штук



11:41



Повідомлення

№2

Відкрита

2017-07-31

Регистрация

№10266

Відкрита

2018-05-10

ТЕст

№30945

Відкрита

2018-06-21

Hello Vasia

№36279

Відкрита

2019-02-08

Оценка установки системы AbillS

№36290

Відкрита


2019-03-21

Telegram Bot

№36305

Відкрита

2019-03-28



Меню овтета

В данном меню монтажник имеет доступ к переписке, и может отвечать на тикеты, есть три типа сообщений

Красный	цвет сообщения от монтажника/администратора
Зеленый	цвет сообщения от пользователя
Желтый	цвет приватного сообщения

Для перехода в меню с этапами, нажмите на кнопку с иконкой шахог



11:41



Повідомлення



abills

2020-09-22 11:21:22

SSSSS

abills

2020-09-22 11:37:36

SSSS

abills

2020-09-22 11:40:01

11111

abills

2020-09-22 11:40:10

1111

Повідомлення



Приватне

ВІДПРАВИТИ



Этапы выполнения

Здесь можно посмотреть на каком этапе находится тикет, сколько проделанной работы уже выполнено и сколько еще осталось, также как и в сообщениях есть раздел на типы по цветам

Зеленый	на этом этапе работы успешно выполнены
Желтый	на этом этапе идут работы
Темно серый	на этом этапе должны еще проходить работы



Повідомлення



 Заявка в оператора



 Передали монтажникам



 Ознакомления



 Работы с заявкой



 Тест клиентом



 Фидбек от клиента



 Уточнения по заявке



 Закрытия



Настройки приложения

В данном меню вы будете иметь возможность поменять API Key или URL если они будут изменены или же выйти из аккаунта что бы зайти под другим администратором/монтажником



Warning

На данном этапе смена языка не работает так, так как в приложении только один язык, как только будут доступны другие языки, данный пункт настроек заработает



11:41



Налаштування



Основні налаштування

Ключ API



.....

URL



https://demo.abills.net.ua:9443

Допоміжні налаштування




Мова додатка



ВИХІД

ЗБЕРЕГТИ



Beta test

Внимание! Приложения находятся в Beta тестировании!