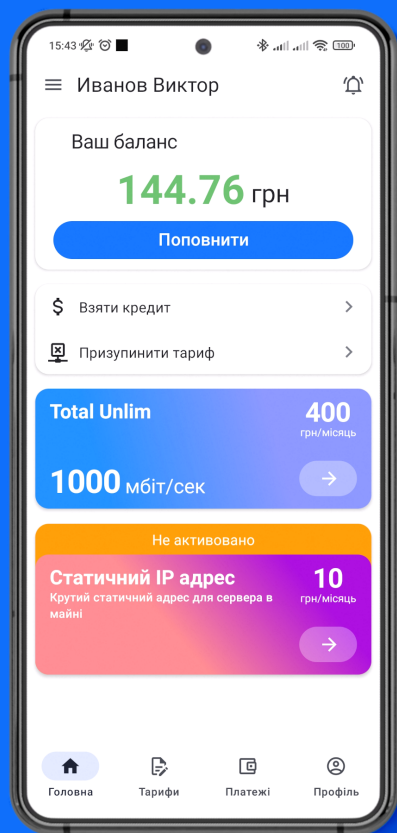



# ABills Lite — мобільне приложение для абонента

ABills Lite — это современное приложение на Android и iOS для удобного и быстрого взаимодействия с клиентским кабинетом.

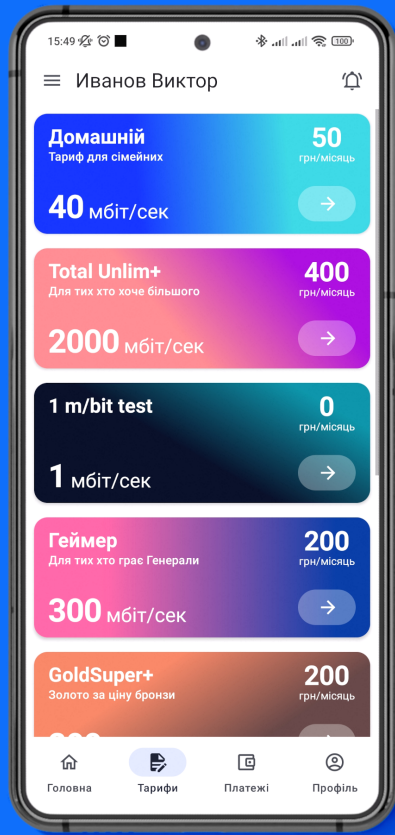
Керуйте особистим  
кабінетом



Зручне поповнення  
рахунку



## Обирайте тарифні плани



- [Возможности](#)
- [Установка ABills Lite](#)
- [Конфигурация](#)
- [Брендирование](#)
- [Демонстрация](#)
- [FAQ](#)
- [Отчет по использованию мобильного приложения](#)
- [Запись последней авторизации мобильного приложения абонентом](#)
- [Условия конфиденциальности](#)

### Возможности

- [Оплата](#), Google Pay, Apple Pay
- Авторизация через [Google](#), [Facebook](#)
- Авторизация с помощью биометрии
- [Push](#)-уведомления
- Обратная связь с [Msgs](#)
- Просмотр активных сервисов Internet, IPTV, Abon
- Смена тарифного плана Internet
- [Приостановление договора](#)
- Заказ услуги кредит
- Просмотр личной информации клиента
- Мониторинг оплат и списаний
- Мультиязычность (Українська, Русский, English, Azerbaijani)

- Светлая/тёмная тема

## Установка ABillS Lite

Скачать бесплатное приложение можно по ссылке:

**Google Play:**

<https://play.google.com/store/apps/details?id=com.abillslite>

**App Store:**

<https://apps.apple.com/app/abills-lite/id1668648035?platform=iphone>



Для работы с вашим биллингом по **HTTPS**, требуется действующий **SSL**-сертификат

Проверить **SSL**-сертификат можно с помощью сервиса <https://www.sslshopper.com/ssl-checker.html>

И также рекомендуется проверить, ли ваш сертификат работает с **curl**.



### Внимание!

ABillS Lite всегда работает только с **последним релизом**.

**Версия приложения = минимальная версия ABillS**

Например, по состоянию на 17.05.2023 - версия приложения 1.00.05,  
а минимальная версия ABillS для его работы - ABillS 1.0 New Generation (1.00.05)

Платное приложение в индивидуальном порядке после интеграции.

## Конфигурация

Большинство параметров приложение запрашивает у биллинга, автоматически подстраиваясь под разные параметры разных пользователей.

(Например: приложение учитывает отключение смены тарифного плана)

Некоторые конфигурации вшиваются в приложение: [список вшитой конфигурации](#)

## Брендинг

Обязательные параметры брендинга:

- URL биллинга
- Логотип приложения
- Основной логотип
- Округлый логотип
- Короткое название компании
- Полное название компании

Дополнительные возможности брендинга:

- Цветовая палитра приложения
- Цвет тарифных карточек  
(2-хкомпонентный градиент или один цвет)
- Сайт провайдера
- Цвет логотипа в Push

Цветовая палитра приложения основана на базисах Material Design 3.

Вы можете предоставить только **основной** (primary) вторичный (secondary) цвет, или сразу же всю цветовую палитру.

## Демонстрация

## FAQ

Популярные вопросы:

1. **А приложение бесплатное?**

ABillS Lite вы можете пользоваться бесплатно.

Для большего функционала, и собственного брендирования - нужна отдельная интеграция, цена за интеграцию брендированного приложения:

<http://abills.net.ua/price>

2. **Какие возможности есть у платного приложения?**

Брендирование (логотипы, цвета)

Push-оповещения

Оплата через GPay, Apple Pay

Авторизация через Google, Apple, Facebook

3. **Как приобрести приложение?**

Заполняете форму за ссылкой:

<https://forms.gle/8qeaynrEHcwcAY7M6>

И мы с вами свяжемся.

4. **У меня не работают Push-оповещения. Что делать?**

В бесплатной версии они не могут работать, это технические ограничения от Google.

Удостоверьтесь, ли у вас правильно настроены Push-оповещения.

В случае правильности - проверьте его работу с Web.

(они работают через один и тот же механизм)

## Отчет по использованию мобильного приложения

Отчет работает с версии 1.12.04+ мобильных приложений Android и iOS

В админ интерфейсе есть возможность смотреть активность пользования мобильного приложения абонентом

The screenshot shows the admin interface for 'tech30' with UID: 11. The breadcrumb trail is: Клиенты > Логины > Информация > Сервисы > Мобильное приложение. The main section is titled 'Мобильное приложение (Последняя активность)'. It contains a table with two columns: 'Дата' and 'Информация'.

Дата	Информация
2023-04-20 11:00	ABillSLite/14 CFNetwork/1408.0.4 Darwin/22.5.0
2023-04-25 11:00	ABillSLite/14 CFNetwork/1408.0.4 Darwin/22.5.0

On the right side, there is a sidebar menu titled 'Сервисы' with the following items: Интернет (1), Метка, Сделки, Журнал аварий, Периодические снятия (3), SMS, Реферальная система, Телефония, Телевидение (3), Отследить соединение, Оборудование (1), and Мобильное приложение. A red arrow points to the 'Мобильное приложение' item.

Для этого нужно подключения [модуля API](#) и сохранения логов API

## Запись последней авторизации мобильного приложения абонентом

Также есть возможность проверять последнюю активность мобильного приложения по последней дате в карточке абонента

Интернет: 42

Тарифные планы

Статистика

Компенсация

Последнее подключение

Расписание

Online (1)

0.0.0.0

+19678 07:58:38

0 Bt

0 Bt

✖

🔌

Admin 2

следующее списание через 14 дней. (2023-12-01)

Сумма: 200.00

Адрес: Печерск: Огуречная, 3, 6

Паспорт

Договор

Доп. Поля

Последняя авторизация Android: 2023-11-12

Последняя авторизация IOS: 0000-00-00

Для этого нужно создать 2 информационных поля (подробно про [информационные поля](#)) в **Настройка>Другое>Информационные поля**

Тип приложения	Параметры поля
Android	<p><i>Название</i> - Последняя авторизация Android</p> <p><i>SQL_FIELD</i> - android</p> <p><i>Тип</i> - Дата</p>
iOS	<p><i>Название</i> - Последняя авторизация IOS</p> <p><i>SQL_FIELD</i> - ios</p> <p><i>Тип</i> - Дата</p>

Поставить billd-плагин на крон з вызовом каждый день в 5 утра

etc/crontab
0 5 * * * root /usr/abills/libexec/billd users_app_activity

## Условия конфиденциальности

ABills Lite не собирает и не передаёт никаких личных данных сторонним лицам.

Весь обмен информацией происходит только между приложением и биллинговой системой ABills, используя протокол HTTPS.